



Universitatea
Ștefan cel Mare
Suceava

Înmatriculări People Soft 2023

Manualul Casierului

CUPRINS

1. Logarea în aplicație.....	3
2. Deschidere casă	3
3. Emitere chitanță	6
4. Anularea unei chitanțe	10
5. Închidere casă.....	12
6. Rapoarte casier.....	16
7. Transferul datelor în contabilitate (în EBS)	20

1. Logarea în aplicație

- Casierul va intra pe adresa:

<https://scolaritate.usv.ro>

- Se selectează limba Română din partea dreaptă
- Casierul se va loga în PeopleSoft cu utilizatorul și parola sa.

2. Deschidere casă

Meniul Principal > Financiar Student > Casierie > Gestiune numerar > Deschidere casă

Se dă clic pe butonul **Cautare**. Acum ne apar toate casele.

Se dă clic pe casa corespunzătoare casierului respectiv (casa mea).

Se merge pe tabul 1: **Deschid. case**


Se dă clic pe butonul **Deschidere casă**, apoi pe butonul **Salvează**.

ORACLE You are logged in as: casiertest on PT90SYS






Preferinte | Meniul principal > Financiar student > Casierie > Gestiune numerar > Deschidere casă

Deschid. case | Deschid. registre | Deschid. casier

Dep. Financiar: USV
Casa: CTEST CASA TEST

Data curenta: 06/15/2023  **Deschidere casa** Copiere registre si casieri

Data oper.	Deschis de	Data-ora deschidere	Inchis de	Data-Ora inchidere	Ultim.nr.chit.
03/13/2023	casiertest	03/13/2023 2:27:03PM	casiertest	03/13/2023 2:29:43PM	0
07/20/2022	casiertest	07/20/2022 4:56:15PM	casiertest	07/20/2022 4:59:55PM	0
07/19/2022	casiertest	07/19/2022 1:10:07PM	casiertest	07/19/2022 1:13:28PM	1
07/18/2022	casiertest	07/18/2022 4:03:48PM	casiertest	07/18/2022 4:05:37PM	0
07/06/2022	casiertest	07/06/2022 11:58:27AM	casiertest	07/06/2022 12:00:24PM	0
07/03/2022	casiertest	07/01/2022 12:00:10PM	casiertest	07/01/2022 12:04:18PM	0
07/02/2022	casiertest	07/01/2022 11:43:29AM	casiertest	07/01/2022 11:51:29AM	1

 Salveaz  Întoarcere la cautari  Notifica  Fila anterioara  Urmatoarea

Deschid. case | Deschid. registre | Deschid. casier

Apoi se merge pe tabul 2: **Deschid. registre**




ORACLE You are logged in as: casiertest on PT90SYS




Preferinte | Meniul principal > Financiar student > Casierie > Gestiune numerar > Deschidere casă






Deschid. case | Deschid. registre | Deschid. casier

Dep. Financiar: USV
Casa: CTEST CASA TEST

Data oper.: 06/15/2023

***Registru:** CTEST  **Deschidere:** ☒  

***Mod incasare**  Incasare numerar ID depozit Sold la deschidere RON  

 Salveaz  Întoarcere la cautari  Notifica  Fila anterioara  Urmatoarea

Deschid. case | Deschid. registre | Deschid. casier

Se vor completa câmpurile:

- ***Registru:** Se selectează opțiunea din lupă (CTEST)
- Se bifează **Deschidere**
- ***Mod de încasare:** Numerar
- Apoi se dă clic pe **Salvează**.

Apoi se merge pe tabul 3: **Deschid. casier** (a se vedea figura de mai jos).

ORACLE You are logged in as: casierest on PT90SYS

Preferinte | Meniul principal > Financiar student > Casierie > Gestiune numerar > Deschidere casă

Deschid. case | Deschid. registre | **Deschid. casier**

Dep. Financiar: USV
Casa: CTEST CASA TEST

Data oper.: 06/15/2023

*Casier: casierest *Registru: CTEST ☒ Deschidere

*Mod incasare: NUMERAR Incasare numerar ID depozit Sold deschidere RON

Salveaz Întoarcere la cautare Notifica Fila anterioara Urmatoarea

Deschid. case | Deschid. registre | Deschid. casier

Se completează următoarele câmpuri:

- ***Casier:** utilizatorul casierului respectiv
- **Registru:** se ia din lupă registrul de casă
- Bifă pe **Deschidere**
- **Mod încasare:** NUMERAR
- Apoi se dă clic pe **Salvează**.

3. Emitere chitanță

Meniul principal > Financiar Student > Casierie > Emitere chitanta

ORACLE® You are logged in as: casiertest on PT90SYS

Preferinte | Meniul principal > Financiar student > Casierie > Emitere chitanta

Incasari student

Adaugati o noua valoare

Dep. Financiar:

Casa:

Numar chitanta:

ID:

Se caută în lupă studentul după CNP (ID-ul național).

ORACLE® You are logged in as: casiertest on PT90SYS

Preferinte | Meniul principal > Financiar student > Casierie > Emitere chitanta

Incasari student

Adaugati o noua valoare

Dep. Financiar:

Casa:

Numar chitanta:

ID:

Cautare

EmplID:

Nume:

ID-ul național:

Instituție academică:

Grup academic:

Cariera academică:

Program academic:

Plan academic:

Nivel academic:

Nume:

Prenume:

[Vizualizare de baza](#)

Rezultate cautare

View 100


Nume	EmplID	ID-ul național	Instituție academică	Grup academic	Cariera academică	Program academic
Vultur Oana-Mihaela	57252		USV	FLSC	FCLS	LBSTR

Mergem pe butonul **Adaugă**.


Incasari student

Adaugați o noua valoare

Dep. Financiar: 

Casa: 

Numar chitanța:

ID: 

Adauga

Se vor completa următoarele câmpuri:

- Scop încasare: Taxă înmatriculare (sau Avans taxă școlarizare)
- An academic: **2023**
- Suma: 150 RON (apare deja scrisă)
- Clic pe butonul: **Creare și impr. chitanța**
- Apoi clic pe butonul: **Imprimă chitanța**

Se deschide chitanța în format pdf, după care se imprimă.

Incasari student

Dep. Fin.: USV Casa: CASA TEST Data oper.: 06/15/2023
Registru: CTEST Casier: casiertest

ID: 57252 Vultur Oana-Mihaiela CLCS An 1
Sold 0.00 Bursa anticip.: 0.00 [Sel. taxe pt incasare](#)

Nr.ref.:
Tinta: 150.00 Impozit: 0.00 Incasare: 150.00 Modificare: 0.00

Creare si impr. chitanta

Tranzactie noua

Scop incasare - detalii Gasit Primul 1 din 1 Ultimul

Scop incas.: 70401IN100 Taxa inmatriculare 150 Suma: 150.00 RON
ID factura:

An academic: 2023
Sesiune: ID curs:
Departament: 00 IMPLICIT

Absente la curs:
Componenta Curs:
Numar absente:

Detaliu incasare Gasit Primul 1 din 1 Ultimul

*Mod incas.: NUMERAR Numerar Suma: 150.00 RON
ID depozit: [Mod incasare-detalii](#)

Mergi la [Informatie academica](#) [Conturi student](#)


Notifica Reimprosp

Pentru a ne întoarce să căutăm alt student, se accesează butonul **Tranzacție nouă**.

Incasari student

Dep. Fin.: USV Casa: CASA TEST Data oper.: 06/15/2023

Registru: CTEST Casier: casierestest

ID: 57252 Vultur Oana-Mihaiela CLCS An 1   
 Sold 0.00 Bursa anticip.: 0.00 [Sel. taxe pt incasare](#)

Nr.ref.:

[Creare si impr. chitanta](#)

[Tranzactie noua](#)

Tinta: 150.00 Impozit: 0.00 Incasare: 150.00 Modificare: 0.00

Scop incasare - detalii

[Gasit](#) [Primul](#) [1 din 1](#) [Ultimul](#)

Scop incas.:	<input type="text" value="70401IN100"/>	Taxa inmatriculare 150	Suma:	<input type="text" value="150.00"/>	RON	+ -
An academic:	<input type="text" value="2023"/>	ID factura:	<input type="text"/>			
Sesiune	<input type="text"/>	ID curs	<input type="text" value="Absente la curs"/> <input type="text" value="Componenta Curs"/> <input type="text" value="Numar absente"/>			
Departament	<input type="text" value="00"/>	IMPLICIT				


Detaliiu incasare

[Gasit](#) [Primul](#) [1 din 1](#) [Ultimul](#)

*Mod incas.:	<input type="text" value="NUMERAR"/>	Numerar	Suma:	<input type="text" value="150.00"/>	RON	Detaliiu moneda + -
ID depozit:	<input type="text"/>	Mod incasare-detalii				

Mergi la [Informatie academica](#) [Conturi student](#)

 Notifica

 Reimprosp

4. Anularea unei chitanțe

Meniul principal > Financiar student > Casierie > Gestiune numerar > Anulare chitante- casier

ORACLE® You are logged in as: casierest on PT90SYS

Preferinte | Meniul principal > Financiar student > Casierie > Gestiune numerar > Anulare chitanțe - casier

Anulare chitante

Introduceti orice informatie si faceti clic Cautare. Lasati câmpurile necompletate pt lista completa

Gasiti o valoare existenta

Limiteaza numarul de rezultate la (de pâna la 300): 300

Dep. Financiar: = ▼ USV

Casa: incepand cu ▼ ctest

Discipline: incepand cu ▼

☐ Atentie la folosirea literelor,dupa caz cu majuscule sau nu

Cautare Sterge Cautare de baza Salvați Criteriile de cautare

- Se selectează casa (de ex: ctest)
- Se accesează butonul **Cautare**

Ne va apare o fereastră ca cea de mai jos:

ORACLE® You are logged in as: casierest on PT90SYS

Preferinte | Meniul principal > Financiar student > Casierie > Gestiune numerar > Anulare chitanțe - casier

Anulare chitante

Dep. Financiar: USV Data: 06/15/2023

Casa: CTEST CASA TEST

Primul nr. de ordine chitanta: 0 Ultimul nr. ordine chit.: 0

Numar total de chitante: 0

Cod anulare	Proc. GL	Stare	Numar chitanta	Discipline	Suma totala	Timp	Tip tranz.	ID	Nume
Anulare					0.00				

Intoarce la cautare Notifica

- Clic pe butonul: **Anulare** (din dreptul chitanței pe care vrem să o anulăm)
- Stare: Anulat
- **Motiv anulare: 001**

- După care se listează din Detalii chitanta:
Meniu principal > Financiar Student > Casierie > Detalii chitanta
Aici se introduce numărul de chitanță. Apăsăm butonul Cautare, apoi Imprimă.

ORACLE You are logged in as: casieretest on PT90SYS


Preferinte | Meniul principal > Financiar student > Casierie > Detalii chitanta

Detaliu incasare student

Introduceti orice informatie si faceti clic Cautare. Lasati câmpurile necompletate pt lista completa

Gasiti o valoare existenta

Limiteaza numarul de rezultate la (de pâna la 300):


Dep. Financiar: 

Casa:

Numar chitanta:

Cautare

Sterge

Cautare de baza 

Salvati Criteriile de cautare

5. Închidere casă

Se accesează calea: Meniu principal > Financiar student > Casierie > Gestiune numerar > Închidere casă

ORACLE® You are logged in as: casieretest on PT90SYS

Preferinte Meniul principal > Financiar student > Casierie > Gestiune numerar > Închidere casă

Închidere case

Introduceti orice informatie si faceti clic Cautare. Lasati câmpurile necomplete pt lista completa

Gasiti o valoare existenta

Limiteaza numarul de rezultate la (de pâna la 300): 300

Dep. Financiar: = v USV

Casa: incepand cu v ctest

Discipline: incepand cu v

☐ Atentie la folosirea literelor, dupa caz cu majuscule sau nu

Cautare Sterge Cautare de baza Salvati Criteriile de cautare

Se introduce casa (de ex: ctest).

Se apasă butonul: **Căutare.**

Se selectează din listă casa mea.

Avem 3 taburi: Închid. registre, Închid. casier și Închid. case.

ORACLE® You are logged in as: casiertest on PT90SYS

Preferinte | Meniul principal > Financiar student > Casierie > Gestiune numerar > Inchidere casă

Inchid. registre | Inchid. casier | Inchid. case

Dep. Financiar: USV
Casa: CTEST CASA TEST

Data oper.: 06/15/2023

Registru: CTEST ☒ Inchidere

Sold la inchidere Val. surplus/deficit

Incasare numerar RON

Salveaza | Intoarcere la cautari | Notifica | Fila anterioara | Urmatoarea

Inchid. registre | Inchid. casier | Inchid. case

În primul tab (Inchid. registre) se pune bifa pe: **Inchidere** și se dă **Salveaza**, în al doilea tab (Inchid. casier) se pune bifa pe: **Inchidere** și se dă **Salveaza**, în al treilea tab (Inchid. case) se apasă butonul **Inchid** și se dă **Salveaza**.

Inchid. registre | **Inchid. casier** | Inchid. case

Dep. Financiar: USV
Casa: CTEST CASA TEST

Gasit | Viz. toate | Primul 1 din 39 | Ultimul

Data oper.: 06/15/2023

Gasit | Viz. toate | Primul 1 din 1 | Ultimul

Casier: casiertest Inchidere

Sold la inchidere		Val. surplus/deficit
Incasare numerar	<input type="text"/>	RON

Gasit | Primul 1 din 1 | Ultimul

Salveaz | [Întoarce la cautar](#) | [Notifica](#) | [Fila anterioara](#) | [Urmatoarea](#)

[Inchid. registre](#) | [Inchid. casier](#) | [Inchid. case](#)

Inchid. registre | **Inchid. casier** | **Inchid. case**

Dep. Financiar: USV
Casa: CTEST CASA TEST
Data curenta:

Inchid.

Gasit | Viz. toate | Primul 1 din 39 | Ultimul

Data oper.	Inchis de	Data-Ora inchidere
06/15/2023	casiertest	06/15/2023 4:11:13PM

Salveaz | [Întoarce la cautar](#) | [Notifica](#) | [Fila anterioara](#) | [Urmatoarea](#)

[Inchid. registre](#) | [Inchid. casier](#) | [Inchid. case](#)

Odata închisă casa, se dă Redeschidere casa (doar în cazul în care mai vine cineva să plătească).

(din calea: Meniul principal > Financiar student > Casierie > Gestiune numerar > Redeschidere casa).

La sfarsitul zilei casa trebuie inchisa!!! ATENTIE!

6. Rapoarte casier

Meniul principal > Instrumente de raportare > Editor XML > Vizualizare raport bazat interogare

Cautare dupa **Nume raport** începând cu **RAPORT 2**.

Se apasă butonul **Cautare**.

Se alege raportul dorit: **RAPORT2_10** (Raport Rulaj chitanțe), **RAPORT2_12** (Raport chitanțe anulate), **RAPORT2_2NOU** (Borderou încasări v2) și se dă **Vizualizare Raport**.

ORACLE You are logged in as: casierestest on PT90SYS

Preferințe | Meniul principal > Instrumente de raportare > Editor XML > Vizualizare raport bazat interogare

Viz. raport interogare
Introduceți orice informație și faceți clic Cautare. Lăsați câmpurile necompletate pt lista completa

*Cautare după: Nume raport începând cu

Cautare Cautare avansată

Rezultate cautare Viz. sablon cereri

Definire raport		Personalizare	Gasit	Viz. toate	Primul	1-16 of 16	Ultimul
Nume raport	Discipline	ID sursa de date	*Format	Separare	Viz. raport		
RAPORT2_10	Raport - rulaj chitanțe	RAPORT_QUERY_2_10	PDF	Da	Viz. raport		
RAPORT2_11	Raport incas. chitanțe stud.	RAPORT_QUERY_2_11	PDF	Da	Viz. raport		
RAPORT2_12	Raport chitanțe anulate v. nou	RAPORT_QUERY_2_12	PDF	Da	Viz. raport		
RAPORT2_2	Borderou incasari	RAPORT_QUERY_2_2	PDF	Da	Viz. raport		
RAPORT2_20	Situatie taxe (si fara deb.)	RAPORT_QUERY_2_20	PDF	Da	Viz. raport		
RAPORT2_21	Centralizator taxe	RAPORT_QUERY_2_21	PDF	Da	Viz. raport		
RAPORT2_21A	Centr. taxe data curenta	RAPORT_QUERY_2_21A	PDF	Da	Viz. raport		
RAPORT2_22	Situatie incas. in av. fara DB	RAPORT_QUERY_2_22	PDF	Da	Viz. raport		
RAPORT2_2A	Borderou incasari chitanțe 2A	RAPORT_QUERY_2_2A	PDF	Da	Viz. raport		
RAPORT2_2NOU	BORDEROU INCASARI V2	RAPORT_QUERY_2_2_NOU	PDF	Da	Viz. raport		
RAPORT2_2POS	BORDEROU INCASARI POS	RAPORT_QUERY_2_2_NOU_POS	PDF	Da	Viz. raport		
RAPORT2_3	Situatie debite	RAPORT_QUERY_2_3_U	PDF	Da	Viz. raport		
RAPORT2_5	Borderou restituiri	RAPORT_QUERY_2_5	PDF	Da	Viz. raport		
RAPORT2_55	Borderou restit.nepostate	RAPORT_QUERY_2_55	PDF	Da	Viz. raport		
RAPORT2_7	Borderou stornari	RAPORT_QUERY_2_7	PDF	Da	Viz. raport		
RAPORT2_7POS	Borderou stornari POS	RAPORT_QUERY_2_7_POS	PDF	Da	Viz. raport		

RAPORT 2 10 (Raport rulaj chitante)

ORACLE® You are logged in as: casiertest on PT90SYS

Preferinte ... Meniul principal > Instrumente de raportare > Editor XML > Vizual.raport bazat interogare

RAPORT_QUERY_2_10

Data casa:: 06/16/2023

Casierie::

Bine

Renunta

June 2023

S	M	T	W	T	F	S
				1	2	3
4	5	6	7	8	9	10
11	12	13	14	15	16	17
18	19	20	21	22	23	24
25	26	27	28	29	30	

Current Date

- Se introduce: Data de azi
- Se ia din lupă casieria: (de ex. CTEST)
- Se apasă butonul: **Bine**

RAPORT2 12 (Raport chitante anulate)

Vizual.raport bazat interog × +

< > ↺ 🏠 ↶ ☆ 📄 🔒 https://scolaritate.usv.ro/psp/PT90SYS/EMPLOYEE/HRM

ORACLE You are logged in as: casiertest on PT90SYS

Preferinte Meniul principal > Instrumente de raportare > Editor XML > Vizual.raport bazat interogare 🔍

RAPORT_QUERY_2_12

Data casa:: 06/16/2023 📅

Casierie::

Bine Renunta

June 2023

S	M	T	W	T	F	S
				1	2	3
4	5	6	7	8	9	10
11	12	13	14	15	16	17
18	19	20	21	22	23	24
25	26	27	28	29	30	

⏪ Current Date ⏩

- Se introduce: Data de azi
- Se ia din lupa casieria: (de ex. CTEST)
- Se apasă butonul: **Bine**

RAPORT 2_2NOU (Borderou incasari v2)

ORACLE You are logged in as: casiertest on PT90SYS

Preferinte Meniul principal > Instrumente de raportare > Editor XML > Vizual.raport bazat interogare 🔍

RAPORT_QUERY_2_2_NOU

Unit. financiara: USV 🔍

De la: 06/16/2023 📅

Pana la: 06/16/2023 📅

Facultate: FDSA 🔍

Casierie: CTEST 🔍

Bine Renunta

- Unitatea financiară: USV
- De la: data de azi
- Pana la: data de azi
- Facultate: facultatea la care am încasat banii
- Casierie: casa mea
- Se apasă butonul: **Bine**

7. Transferul datelor în contabilitate (în EBS)

Meniu principal > Financiar student > Integrare cu GL > Generare intrări casierie

ORACLE® You are logged in as: casierest on PT90SYS

Preferinte | Meniul principal > Financiar student > Integrare cu GL > Generare intrări casierie

Interfata GL casierie

Introduceți orice informație și faceți clic Cautare. Lăsați câmpurile necompletate pt lista completa

Gasiti o valoare existenta | Adaugati o noua valoare

Limiteaza numarul de rezultate la (de pâna la 300):

ID control executie:

☐ Atentie la folosirea literelor,dupa caz cu majuscule sau nu

Cautare | Sterge | Cautare de baza |  Salvati Criteriile de cautare

Gasiti o valoare existenta | [Adaugati o noua valoare](#)

Se accesează butonul **Căutare**. Apoi va apare o fereastră ca cea de mai jos:

ORACLE You are logged in as: casiertest on PT90SYS

Preferinte Meniul principal > Financiar student > Integrare cu GL > Generare intrări casierie

Interfata GL casierie

3

ID control executie: PRINT_RECEIPT Administrator raport Monitor proces **Executa**

1

Parametri

Dep. Financiar:	USV	USV SF Bussines Unit	Contabilizare EBS
Casa:	CTEST	CASA TEST	
Data oper.:	06/15/2023		

2

Salveaz Întoarcere la cautare Notifica Adaug Actualizare / Afis

Aici vom selecta:

- Dep. Financiar: USV
- Casa: Selectez din lupa casa mea
- Data operare: data de azi
- Clic pe butonul: **Salveaza**
- Clic pe butonul: **Executa**

Apare o fereastră ca cea de mai jos:

Cerere programator de procese

ID utiliz.: casiertest ID control executie: PRINT_RECEIPT

Nume server: Data executie: 06/15/2023

Repetare: Timp de executie: 10:26:59AM [Resetare la data/ora curenta](#)

Fus orar:

Selectie	Description	Nume proces	Tip proces	*Tip	*Format	Distributie
<input checked="" type="checkbox"/>	SF Cashiering GL Interface	SFDPTREC	SQR Report	Web	PDF	Distributie

[Bine](#) [Renunta](#)

Se dă clic pe butonul **Bine**.

În următoarea fereastră se dă clic pe **Monitor process**.

Interfata GL casierie

ID control executie: PRINT_RECEIPT [Administrator rapor](#) [Monitor proces](#) [Executa](#)

Instanta proces156848

Parametri	
Dep. Financiar:	USV USV SF Bussines Unit Contabilizare EBS
Casa:	CTEST CASA TEST
Data oper.:	06/15/2023

[Salveaz](#) [Întoarcere la cautare](#) [Notifica](#)

[Adaug](#) [Actualizare / Afis](#)

Apare următoarea fereastră:

ORACLE You are logged in as: casierest on PT90SYS

Preferinte | Meniul principal > Financiar student > Integrare cu GL > Generare intrări casierie

Lista procese

Viz. cerinta proces pentru

ID utilizator: casierest Tip: Ultim 1 Zile

Server: Nume: Instanta: pentru a

Stare exec.: Stare distributie: ☒ Salv. la reimprosp.

Reimprosp.

Lista procese

Personalizare | Gasit | Viz. toate | Primul 1 din 1 Ultimul

Selectie	Instanta	Urm.	Tip proces	Nume proces	Utilizator	Data/ora executie	Stare rulare	Stare distributie	Detalii
<input type="checkbox"/>	156848		SQR Report	SFDPTREC	casierest	06/15/2023 10:26:59AM PDT	Succes	In postare	Detalii

Revenire la Interfata GL casierie

Salveaz Notifica

Aici se apasă, din când în când, butonul **Reimprospatare**.

Procesul de contabilizare s-a terminat în momentul în care în coloana “Stare rulare” apare “Succes”.

Mergem din nou pe calea:

Meniul principal>Financiar student>Integrare cu GL>Generare intrări în casierie

Interfata GL casierie

Introduceti orice informatie si faceti clic Cautare. Lasati câmpurile necompletate pt lista completa

Gasiti o valoare existenta

Adaugati o noua valoare

Limiteaza numarul de rezultate la (de pâna la 300): 300

ID control executie: incepand cu ▼

☐ Atentie la folosirea literelor,dupa caz cu majuscule sau nu

Cautare

Sterge

Cautare de baza



Salvati Criteriile de cautare

Gasiti o valoare existenta | [Adaugati o noua valoare](#)

Se accesează butonul: **Căutare**

Ne va apare o fereastră ca cea de mai jos:

Interfata GL casierie

ID control executie: PRINT_RECEIPT Administrator raport Monitor proces Executa

1 3

Parametri

Dep. Financiar: USV USV SF Bussines Unit Contabilizare EBS

Casa: CTEST CASA TEST

Data oper.: 06/15/2023

2

Salveaz Întoarcere la cautare Notifica Adaug Actualizare / Afis

În această fereastră vom selecta:

- Dep. Financiar: USV
- Casa: aleg din lupă casa mea
- Data operare: data de azi
- Salvează
- Contabilizare EBS

În următoarea fereastră vom selecta:

ORACLE You are logged in as: casiertest on PT90SYS

Preferinte | Meniul principal > Financiar student > Integrare cu GL > Generare intrări casierie

Prelucrare Lot

ID control executie: PRINT_RECEIPT Administrator raport Monitor proces **Executa** 5

Cerinta prelucrare 1

*ID cerinta: 1

Discipline:

Frecventa prelucrare 2

☐ Odata ☒ Oricand ☐ Nu prelucrare

Parametri 3

*Nume prelucrare: A

4

Salveaza Întoarcere la cautari Notifica Adauga Actualizare / Afis

- ID cerință: 1
- Bifati optiunea: Oricand
- Nume prelucrare: A
- Clic pe butonul: Salveaza
- Apoi clic pe butonul: **Executa**

În următoarea fereastră vom bifa:

ORACLE You are logged in as: casiertest on PT90SYS

Preferinte | Meniul principal > Financiar student > Integrare cu GL > Generare intrări casierie

Cerere programator de procese

ID utiliz.: casiertest ID control executie: PRINT_RECEIPT

Nume server: Data executie: 06/15/2023 31

Repetare: Timp de executie: 11:04:27AM Resetare la data/ora curenta

Fus orar:

Lista procese

Selectie	Description	Nume proces	Tip proces	*Tip	*Format	Distributie
<input type="checkbox"/>	Manual Batch Publish	EOP_PUBLISHM	Application Engine	Web	TXT	Distributie
<input checked="" type="checkbox"/>	Transf. tranzactii Fin.in EBS	PS_GL_TOTAL	Application Engine	Web	TXT	Distributie

Bine Renunta

- Bifa pe: Transfer tranzactii financiare în EBS
- Clic pe butonul: **Bine**

În următoarea fereastră dăm clic pe **Monitor proces**:

ORACLE® You are logged in as: casiertest on PT90SYS

Preferinte | Meniul principal > Financiar student > Integrare cu GL > Generare intrări casierie

Prelucrare Lot

ID control executie: PRINT_RECEIPT Administrator raport **Monitor proces** Executa

Instanta proces156853

Cerinta prelucrare Gasit | Viz. toate | Primul 1 din 1 | Ultimul

*ID cerinta: 1 + -

Discipline:

Frecventa prelucrare

☐ Odata ☒ Oricand ☐ Nu prelucrare

Parametri

*Nume prelucrare: A

Salveaz Întoarcere la cautare Notifica Adaug Actualizare / Afis

În următoarea fereastră vom da clic pe butonul **Reîmprospătare** de mai multe ori, până când la stare rulare apare Succes.

ORACLE® You are logged in as: casiertest on PT90SYS

Preferinte | Meniul principal > Financiar student > Integrare cu GL > Generare intrări casierie

Lista procese

Viz. cerinta proces pentru

ID utilizator: casiertest Tip: Ultim 1 Zile

Server: Nume: Instanta: pentru a

Stare exec.: Stare distributie: ☒ Salv, la reimprosp.

Reimprosp.

Lista procese Personalizare | Gasit | Viz. toate | Primul 1-2 of 2 | Ultimul

Selectie	Instanta	Urm.	Tip proces	Nume proces	Utilizator	Data/ora executie	Stare rulare	Stare distributie	Detalii
<input type="checkbox"/>	156853		Application Engine	PS_GL_TOTAL	casiertest	06/15/2023 11:04:27AM PDT	Succes	In postare	Detalii
<input type="checkbox"/>	156848		SQR Report	SFDPTRC	casiertest	06/15/2023 10:26:59AM PDT	Succes	Ne inreg	Detalii

Revenire la Prelucrare Lot

Salveaz Notifica